

Test de Positionnement en langues

MEEF Grenoble - ESPAGNOL

Nouveau lien pour accéder à SELF : <https://self.univ-grenoble-alpes.fr>

Quelques instructions importantes avant de commencer :

- Utilisez une version récente de **Mozilla Firefox** ou de **Google Chrome** sur un **PC** ; surtout pas Internet Explorer ou Safari.
- **N'utilisez pas** de tablette, de téléphone portable et dans la mesure du possible évitez MAC .
- Contrôlez que les **paramètres audio-vidéo** soient bien réglés sur votre ordinateur.



Si c'est la première fois que vous rentrez dans le système SELF **UGA**, cliquez sur « **Inscription** », en dessous de « Première visite ».

Si vous avez déjà un compte SELF, cliquez sur « Connexion » (en cas de besoin vous avez un bouton « mot de passe oublié »). Une fois connecté(e), **pensez à mettre à jour votre profil** en cliquant sur votre nom en haut à droite.

Pour une nouvelle inscription, remplissez le formulaire avec vos informations personnelles. Par défaut votre login sera *nom.prenom*, choisissez un mot de passe mais dans le cas où votre navigateur vous propose de le mémoriser, cliquez sur « non ».

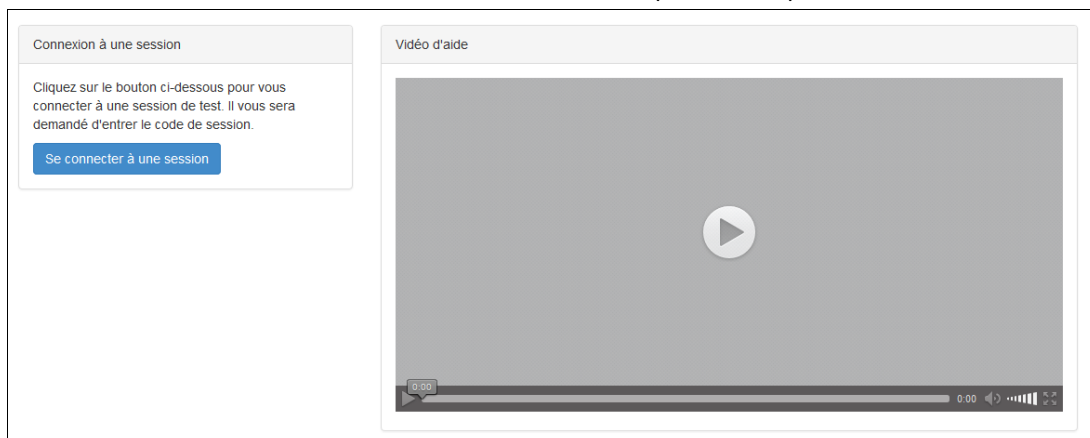
Assurez-vous d'avoir indiqué l'établissement/Formation (ESPE (MEEF ou DU) Grenoble) et la filière/mention qui vous correspondent (PE ou SD), ainsi que votre année d'études actuelle (M1 ou M2).

Les zones avec un astérisque rouge sont obligatoires

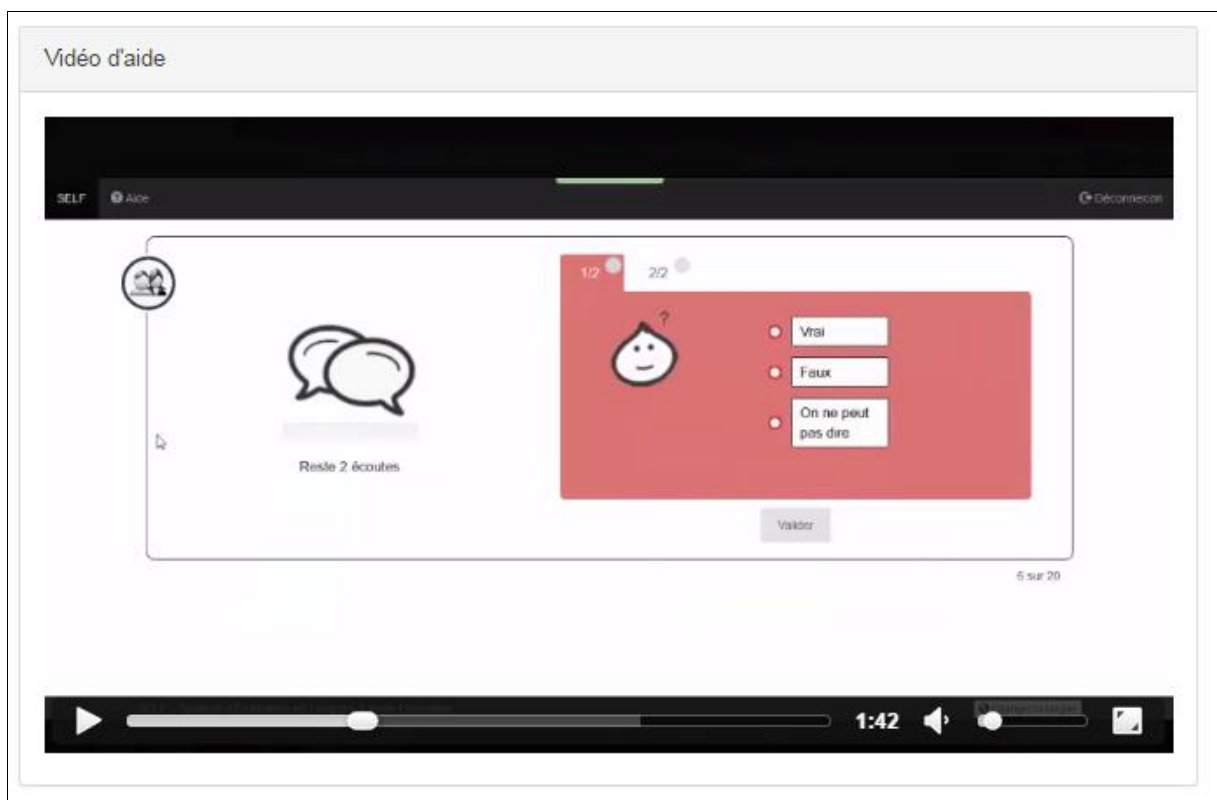
Nom *	<input type="text" value="Nom"/>
Prénom *	<input type="text" value="Prénom"/>
Adresse mail *	<input type="text" value="mail@mail.fr"/>
Langue maternelle	<input type="text" value="FACULTATIF"/>
Autre langue de référence	<input type="text" value="FACULTATIF"/>
Établissement (Université ou Institut) *	<input type="text" value="UNIVERSITÉ GRENOBLE ALPES"/>
Filière (UFR ou composante) *	<input type="text" value="Institut de la Communication et des Médias"/>
Spécialité / Mention *	<input type="text" value="Information-Communication Publique et Médias (IC"/>
Année d'étude *	<input type="text" value="4ème année ou Master 1"/>
Login *	<input type="text" value="nom.prenom"/>
Mot de passe *	<input type="password"/>
Confirmation du mot de passe *	<input type="password"/>

L'utilisateur a été créé avec succès
Félicitations provaaa, votre compte est maintenant activé.
<input type="button" value="Accéder à la liste des tests"/>

Après avoir cliqué sur « **Accéder à la liste des tests** », cet écran apparaît. A gauche le bouton pour accéder à la session du test et à droite la **vidéo d'aide** (ou tutoriel).



Avant de se connecter à la session, **regardez attentivement la vidéo d'aide**. Le tutoriel sera toujours disponible lors de la passation du test, par le bouton « **Aide** », en haut à gauche.



Après avoir regardé attentivement la vidéo d'aide, cliquez sur « **se connecter à une session** » : Tapez le code session (en gras) qui vous correspond dans le champ vide :

- Test en anglais : **gremeefesp**

Connexion à une session

Code de la session :

.....

OK

Le test commence. La durée moyenne est de 50 minutes.

Voici un exemple de tâche de compréhension de l'oral.

Reste 1 écoute

1/1

1

2

3

Valider

Barre de progression indiquant le pourcentage effectué par rapport à la durée totale du test


1%

Les résultats seront affichés à la fin du test selon le modèle ci-dessous.

[Vous pouvez, si vous le souhaitez, exporter vos résultats en pdf.](#)

Exporter

Résultats

 Groupe cible conseillé


En route vers le niveau B2.1 inf

 Compréhension de l'oral

B2

 Compréhension de l'écrit

B2

 Expression écrite courte

B1

En cas de problème technique (sous Firefox ou Chrome) vous pouvez écrire un email à support-self@univ-grenoble-alpes.fr en précisant bien votre nom, prénom, adresse mail utilisée et la session concernée. Nous vous répondrons dans les plus brefs délais.

Et pas de panique en cas de déconnexion, votre progression est sauvegardée et sera restaurée quand vous vous reconnecterez avec les mêmes identifiants.

GRILLE DE POSITIONNEMENT POUR LA PASATION DU TEST SELF ESPAGNOL

[SEPTEMBRE 2017]

1 ^{ère} ÉTAPE	👉 Progression de l'apprentissage d'espagnol (A1 > B2) POURCENTAGE GLOBAL ... %						
	en dessous de 10%	jusqu'à 20%		entre 20 et 50%		entre 50 et 70%	entre 70 et 90%
	A1 en cours d'acquisition	A1 acquis		A2 acquis		B1 acquis	B2 acquis
2 ^{ème} ÉTAPE	⬇	✍ Expression écrite courte POURCENTAGE PAR COMPÉTENCE ...%				⬇	⬇
		- 20% ⬇	+20% ⬇	-50% ⬇	+50% ⬇		
GRUPE CIBLE (en route vers)	A1 semestre 2 ou semestre décalé B	A2.1	A2.2	B1.1	B1.2	B2	C1-C2